



INFONAVIT PARA TODOS

Guía de acceso al portal del trabajador

3-6

- Ingreso al portal del trabajador

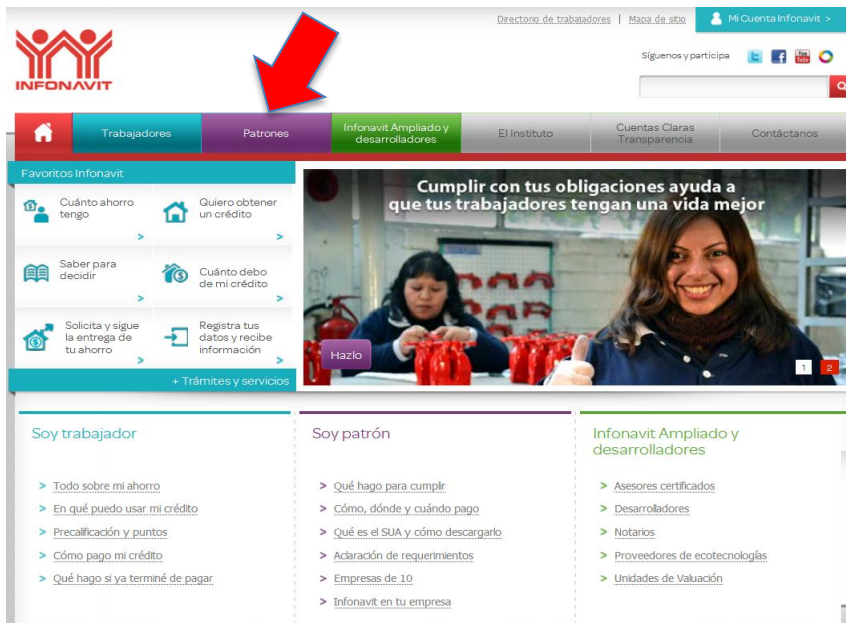
7-10

- Portal personalizado del trabajador

11

- Contáctanos

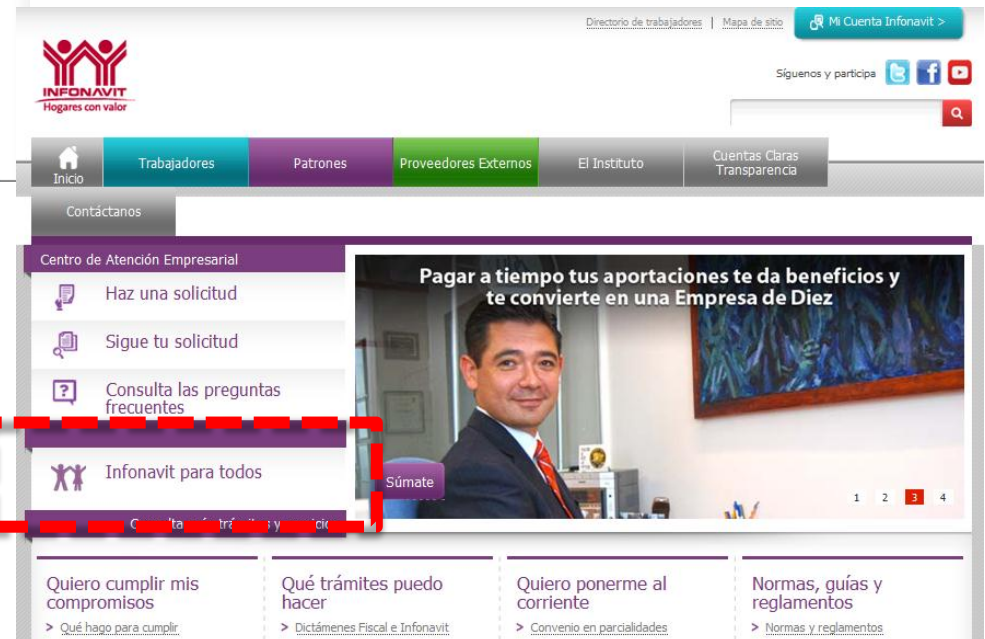
Ingreso al portal del trabajador



1.- Ingresa al portal del Infonavit
www.infonavit.org.mx

2.- Del menú superior, selecciona la pestaña de
“Patrones”

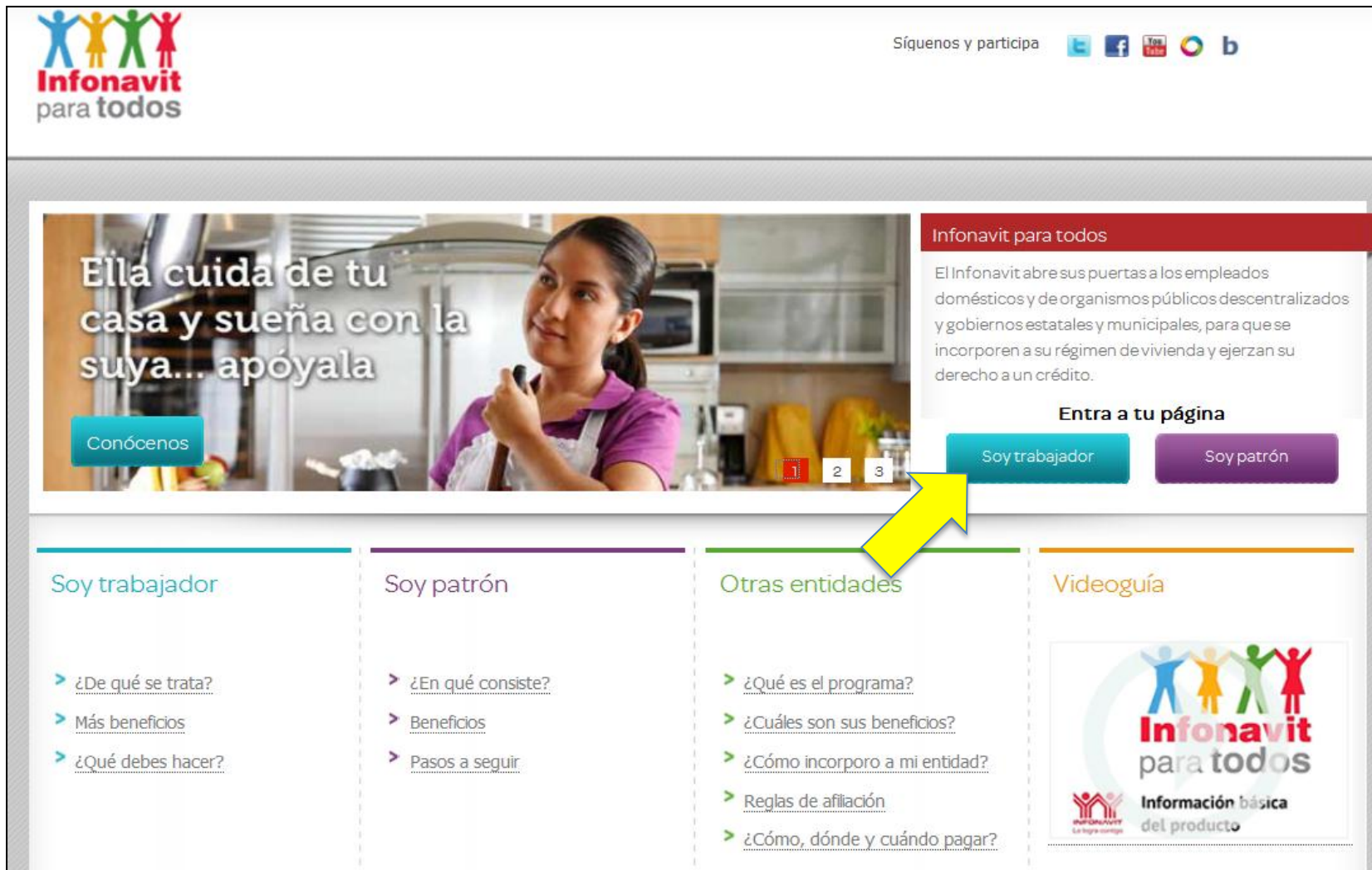
3.- Ingresa a la opción “Infonavit para Todos”



Importante: El horario de servicio es de lunes a viernes , en un horario de 8:00 a 20:00 horas.

Ingreso al portal del trabajador

4.- Una vez ingresado al portal de “Infonavit para Todos” del lado derecho se encuentra la opción “Soy trabajador”, da clic....



The screenshot shows the Infonavit para todos website. At the top left is the Infonavit logo. At the top right, it says 'Síguenos y participa' with social media icons. Below this is a large banner with a woman in a kitchen and the text 'Ella cuida de tu casa y sueña con la suya... apóyala'. To the right of the banner is a red box with the text 'Infonavit para todos' and a description of the program. Below this is a button labeled 'Entra a tu página' with two options: 'Soy trabajador' (highlighted with a yellow arrow) and 'Soy patrón'. Below the banner and buttons are four columns of links: 'Soy trabajador', 'Soy patrón', 'Otras entidades', and 'Videoguía'. The 'Soy trabajador' column contains links for '¿De qué se trata?', 'Más beneficios', and '¿Qué debes hacer?'. The 'Soy patrón' column contains links for '¿En qué consiste?', 'Beneficios', and 'Pasos a seguir'. The 'Otras entidades' column contains links for '¿Qué es el programa?', '¿Cuáles son sus beneficios?', '¿Cómo incorporo a mi entidad?', 'Reglas de afiliación', and '¿Cómo, dónde y cuándo pagar?'. The 'Videoguía' column contains a video thumbnail with the Infonavit logo and the text 'Información básica del producto'.

Infonavit para todos

El Infonavit abre sus puertas a los empleados domésticos y de organismos públicos descentralizados y gobiernos estatales y municipales, para que se incorporen a su régimen de vivienda y ejerzan su derecho a un crédito.

Entra a tu página

Soy trabajador Soy patrón

Soy trabajador

- > ¿De qué se trata?
- > Más beneficios
- > ¿Qué debes hacer?

Soy patrón

- > ¿En qué consiste?
- > Beneficios
- > Pasos a seguir

Otras entidades

- > ¿Qué es el programa?
- > ¿Cuáles son sus beneficios?
- > ¿Cómo incorporo a mi entidad?
- > Reglas de afiliación
- > ¿Cómo, dónde y cuándo pagar?

Videoguía

Infonavit para todos

Información básica del producto

Ingreso al portal del trabajador

5.- Para ingresar a tu portal personalizado deberás anotar su NSS así como deberás crear tu contraseña



The screenshot shows the 'Acceso trabajador' (Worker Access) page of the Infonavit portal. The page features the Infonavit logo with the tagline 'para todos' on the left. The main heading is 'Acceso trabajador'. Below this, a instruction reads: 'Ingresa tu NSS y la contraseña que enviamos a tu correo electrónico.' (Enter your NSS and the password we send to your electronic mail). There are two input fields: 'NSS:' and 'Contraseña:'. A yellow arrow points to the NSS input field. Below the input fields, there are two links: 'Crear mi contraseña »' and '¿Olvidaste tu contraseña? »'. A green 'ENTRAR' button with a key icon is located on the right side of the form.

 **Infonavit**
para todos

Acceso trabajador

Ingresa tu NSS y la contraseña que enviamos a tu correo electrónico.

NSS:

Contraseña:

[Crear mi contraseña »](#)
[¿Olvidaste tu contraseña? »](#)

ENTRAR 

Ingreso al portal del trabajador

6.- Deberá llenar los datos solicitados para la generación de su contraseña, los datos con (*) son obligatorios.

Acceso al sistema Infonavit para todos

[Regresar](#)

Por favor ingresa tus datos:

Datos de acceso

NSS: *	CURP: *
<input type="text"/>	<input type="text"/>
	Consulta tu CURP »
Correo electrónico *	Teléfono celular:
<input type="text"/>	<input type="text"/>
Contraseña: *	Confirmar contraseña: *
<input type="text"/>	<input type="text"/>
<input type="button" value="REGISTRARME"/>	

NOTA: Si no cuentas con correo electrónico puedes usar el de un familiar o sacar uno gratis en cualquiera de los siguientes sistemas: Gmail, Yahoo, Hotmail

Portal personalizado del trabajador

Nota: En este portal usted podrá llevar un seguimiento de aportaciones que ha realizado su patrón



Síguenos y participa   

Cerrar sesión 


Inicio

Mis datos personales

Historial de aportaciones

Contáctanos



 Aportación mensual en tu Subcuenta de Vivienda: **\$ 380.00**

 Ahorro total: **\$2226.73**

 Puntos:

Últimas aportaciones:

Nov 11	Dic 11	Ene 12	Feb 12	Mar 12	Abr 12	May 12	Jun 12	Jul 12
×	✓	×	×	×	×	×	×	×
\$ 0.00	\$ 365.00	\$ 0.00	\$ 0.00	\$ 0.00	\$ 0.00	\$ 0.00	\$ 0.00	\$ 0.00

Tu Número de Seguridad Social es:

La aportación mensual de tu patrón: **\$ 380.00**

Eres parte del programa desde: **01 de Abril de 2011**

Tu patrón es:

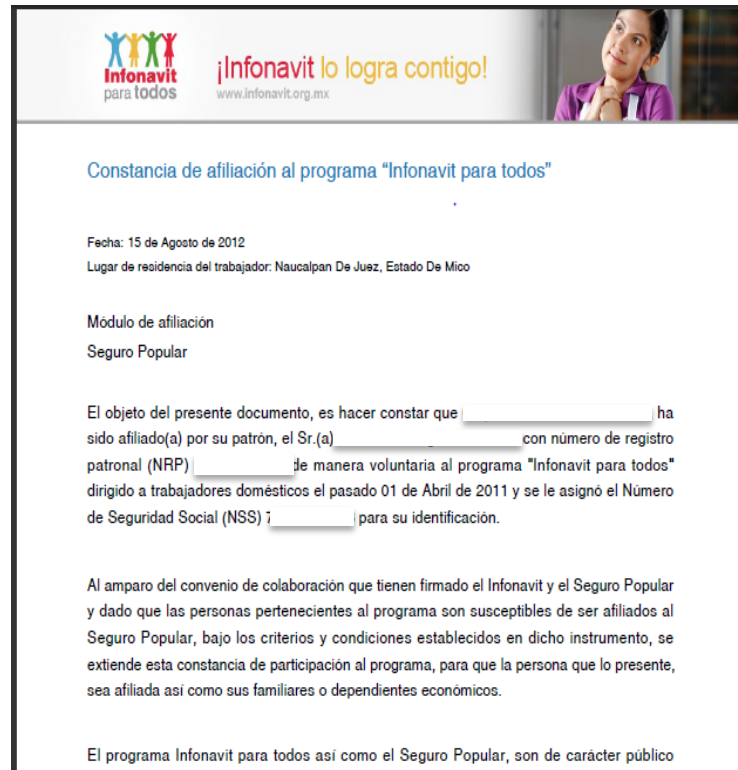
Número de registro patronal (NRP):

De igual manera, podrá imprimir su carta para darse de alta en el Seguro Popular, para lo cual será necesario considerar los siguientes requisitos:

Inscripción al Seguro Popular

Al inscribirte en el programa Infonavit para todos, tú y las personas que designes como tus beneficiarios tendrán acceso a los servicios del Seguro Popular en todos los estados de la República. Para inscribirte, podrás acudir a los centros de servicios Infonavit (Cesi) que cuentan con módulo, o bien a cualquiera de las oficinas del **Seguro Popular** en tu estado. Los documentos que debes llevar son:

- Acta de Nacimiento
- Clave Única de Registro de Población (CURP)
[Si no conoces tu CURP consúltalo aquí »](#)
- Comprobante de domicilio
- Identificación oficial
- Constancia de afiliación a Infonavit Para Todos. [Descargar »](#)



Infonavit para todos ¡Infonavit lo logra contigo! www.infonavit.org.mx

Constancia de afiliación al programa "Infonavit para todos"

Fecha: 15 de Agosto de 2012
Lugar de residencia del trabajador: Naucalpan De Juez, Estado De Mico

Módulo de afiliación
Seguro Popular

El objeto del presente documento, es hacer constar que [redacted] ha sido afiliado(a) por su patrón, el Sr.(a) [redacted] con número de registro patronal (NRP) [redacted] de manera voluntaria al programa "Infonavit para todos" dirigido a trabajadores domésticos el pasado 01 de Abril de 2011 y se le asignó el Número de Seguridad Social (NSS) [redacted] para su identificación.


Al amparo del convenio de colaboración que tienen firmado el Infonavit y el Seguro Popular y dado que las personas pertenecientes al programa son susceptibles de ser afiliados al Seguro Popular, bajo los criterios y condiciones establecidos en dicho instrumento, se extiende esta constancia de participación al programa, para que la persona que lo presente, sea afiliada así como sus familiares o dependientes económicos.

El programa Infonavit para todos así como el Seguro Popular, son de carácter público

Portal personalizado del trabajador

En esta sección, podrá ver sus datos generales, el nombre del patrón que lo tiene Afiliado y la aportación mínima mensual, así como el Saldo de su Subcuenta de Vivienda.

[Inicio](#) [Mis datos personales](#) [Historial de aportaciones](#) [Contáctanos](#)



Ella cuida de tu casa
y sueña con la suya...
...apóyala

Datos personales

[Si deseas actualizar tus datos, pídeselo a tu patrón.](#)

NSS:

Nombre: **Apellido paterno:**

Apellido materno: **Lugar de nacimiento:**

Estado civil: **Sexo:**

RFC: **CURP:**

[Datos de contacto](#)

Número de celular:

Patrón:

Mi saldo de la Subcuenta de Vivienda:
2226.73

Aportación mínima mensual:
\$ 380.00

Portal personalizado del trabajador

En esta sección, podrá observar los pagos realizados por su patrón mes a mes.

Importante: El trabajador **NO** podrá imprimir las líneas de captura para realizar el pago de aportaciones, ésta opción únicamente la puede realizar patrón.

[Inicio](#) | [Mis datos personales](#) | [Historial de aportaciones](#) | [Contáctanos](#)

Orquidea Marcelino Ventura
NSS: 77119001673

Ella cuida de tu casa
y sueña con la suya...
...apóyala



Aportaciones

2012

Período de pago

Monto

Estatus

Descargar historial

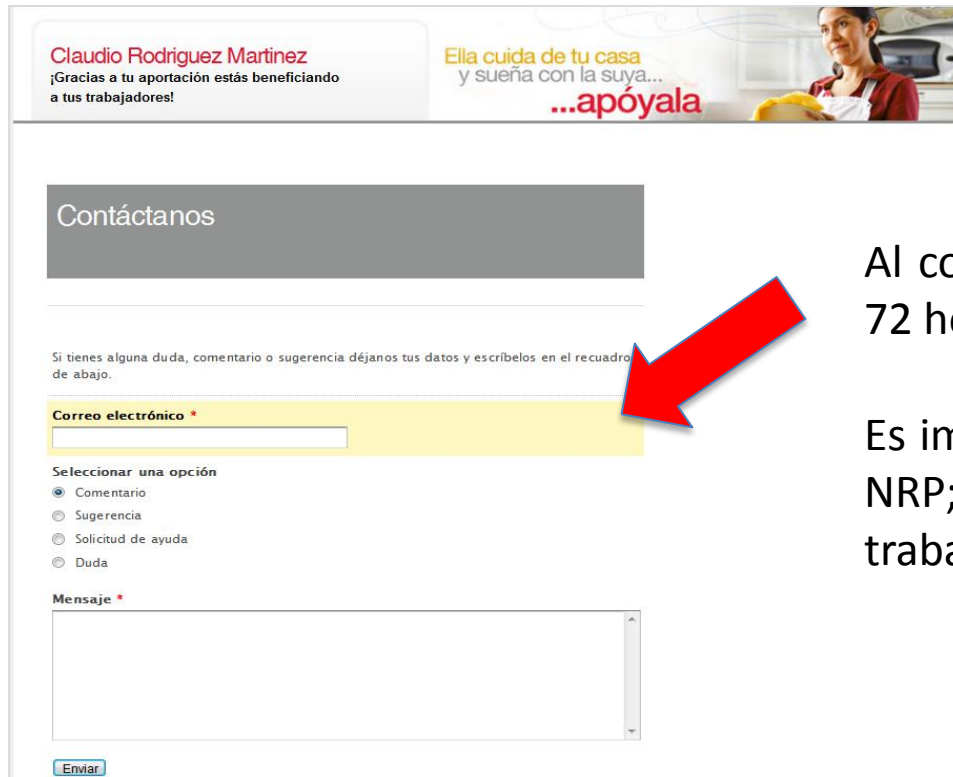
Mis puntos:

Mi saldo de la
Subcuenta de Vivienda:
\$2226.73

Aportación mínima
mensual:
\$ 380.00

Contáctanos

Si tienes alguna duda, comentario o sugerencia, en el menú superior encontrarás la opción **“Contáctanos”** da clic.....



The screenshot shows the 'Contáctanos' contact form. It includes a header with the user's name 'Claudio Rodriguez Martinez' and a message '¡Gracias a tu aportación estás beneficiando a tus trabajadores!'. Below this is a section titled 'Contáctanos' with a sub-header 'Si tienes alguna duda, comentario o sugerencia déjanos tus datos y escríbelos en el recuadro de abajo.' The form has a yellow background for the 'Correo electrónico' field, which is highlighted by a red arrow. Below the email field is a section titled 'Seleccionar una opción' with four radio buttons: 'Comentario' (selected), 'Sugerencia', 'Solicitud de ayuda', and 'Duda'. At the bottom is a 'Mensaje' text area and an 'Enviar' button.

Al correo que registre se enviará respuesta en 72 horas como máximo.

Es importante que se proporcione el nombre y NRP; del patrón y en su caso, el NSS del trabajador.



INFONAVIT PARA TODOS

Guía de acceso al portal del trabajador